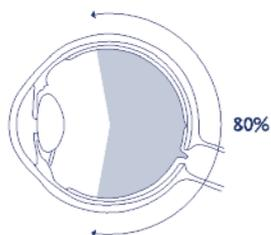


Das Blickfeld im Vergleich

Eine **optomap**[®] Netzhaut-Aufnahme
verglichen mit konventionellen Methoden
in jeweils einer einzigen Aufnahme

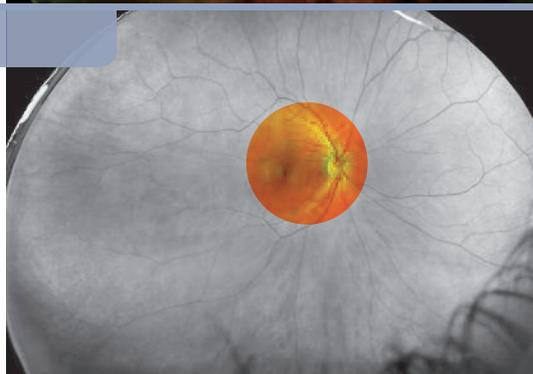
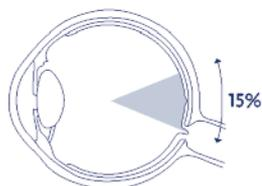
optomap[®] Netzhautabbildung

200°



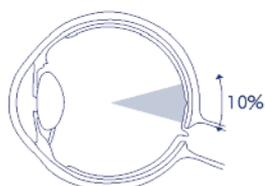
Funduskamera

circa 45°



Direktes Ophthalmoskop

<10°



Spaltlampe

mit 90-dpt-Linse

